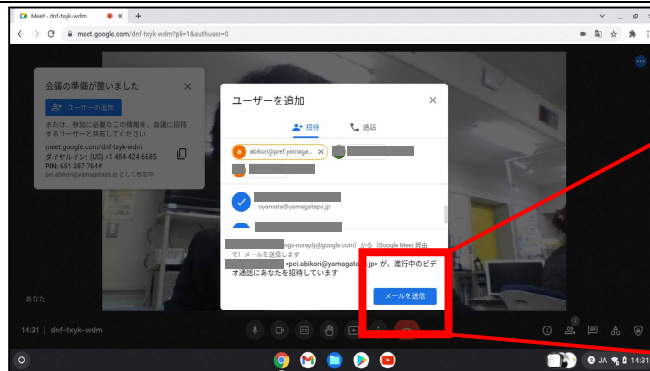
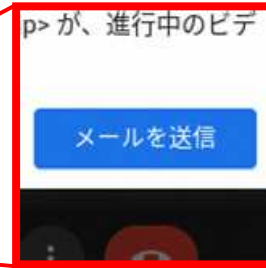


A 1 教員による教材の提示

場面 2	教員用端末と児童生徒用端末を共有して、動画を提示する。
方法例	<p>1 提示する動画ウィンドウを立ち上げる。</p> <p>2 web 会議ツールを開く。</p> <div data-bbox="359 443 1377 1960">  <p>① 「Meet」</p> <p>② 「新しい会議を作成」</p> <p>③ 「会議を今すぐ開始」</p> <p>④ 「ユーザーの追加」</p> </div>

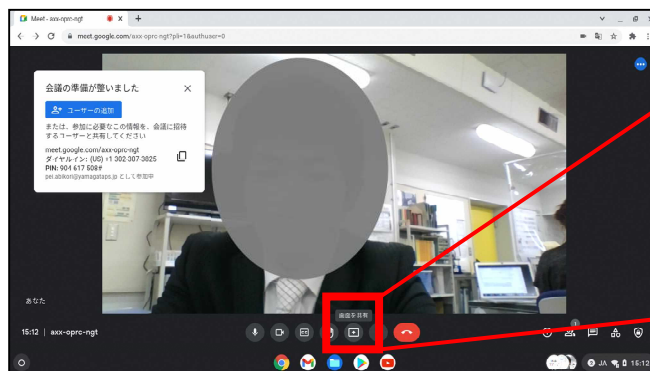


⑤ ユーザーを追加
→「メールを送信」

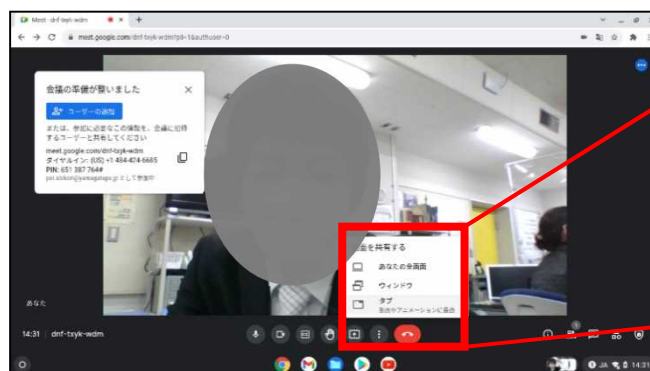


2 児童生徒にメールを開くよう指示する。

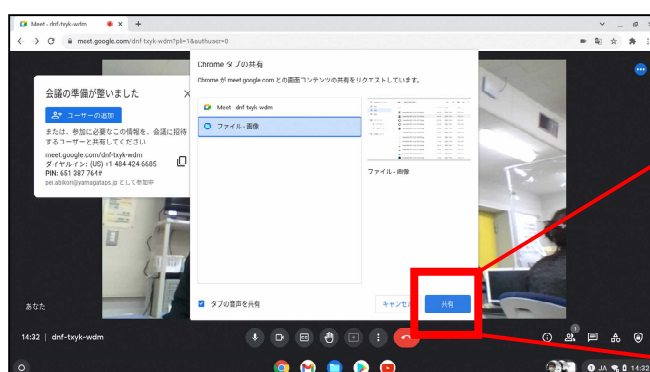
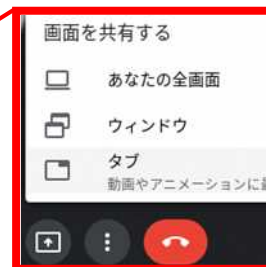
3 画面を共有する。



①「画面を共有」



②「タブ」



③ 動画ウィンドウの選択
→「共有」



アプリ等 ・ Google Meet ・ 動画