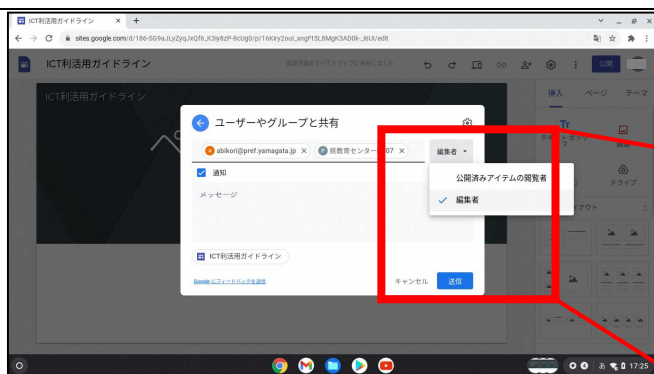
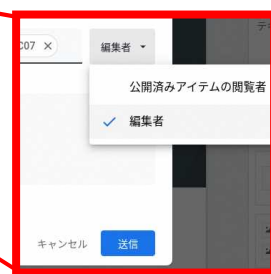


C 4 学校の壁を越えた学習

<p>場面 1</p>	<p>協働でウェブサイトを作って、情報を発信する。</p>
<p>方法例</p>	<p>1 ウェブサイト作成ツールを開く。</p> <div data-bbox="359 347 1356 1108">  <p>① 「サイト」</p> <p>② 「空白」</p> </div> <p>2 ウェブサイト作成ツールを共有する。</p> <div data-bbox="359 1209 1404 1960">  <p>① 名前の入力</p> <p>② 「他のユーザーと共有」</p> </div>



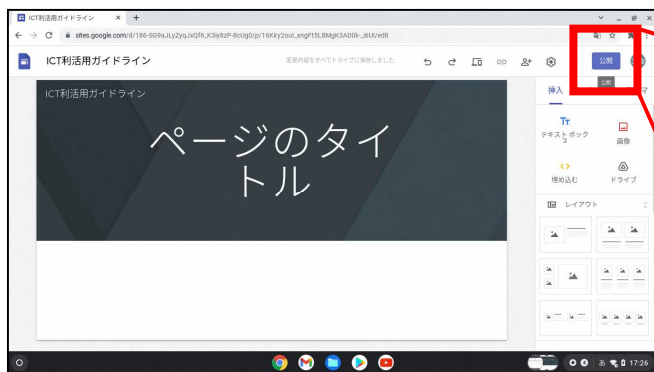
③ 「ユーザーやグループを追加」 → 「編集者」 → 「送信」



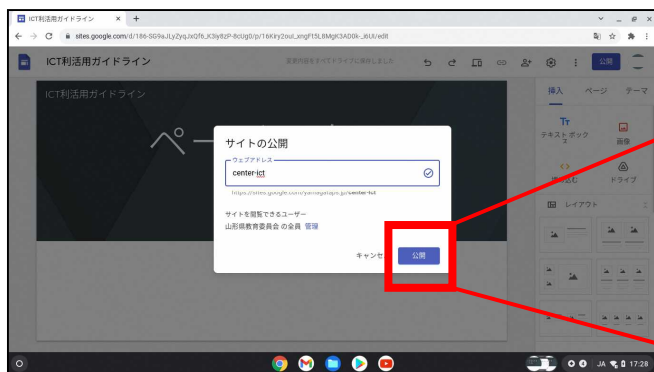
3 協働でウェブサイトを作る。

4 公開前に内容を確認する。

5 ウェブサイトを公開する。



① 「公開」



② ウェブアドレスの入力 → 「公開」



アプリ等

・ Google サイト